

CORONAVIRUS COVID-19



Des outils numériques pour
faciliter la prise en charge de
vos patients à domicile

Services publics gratuits en Île-de-France.



CORONAVIRUS COVID-19



**Dans le cadre de l'épidémie COVID-19,
l'ARS Île-de-France met gratuitement à votre disposition
des solutions numériques de service public :**



TERR- eSANTÉ

Plateforme de partage et de coordination

Grâce à la plateforme **Terr-eSanté**, suivez l'état de santé de vos patients concernés par l'épidémie et soyez alerté en cas d'hospitalisation.

Les patients saisissent plusieurs fois par jour l'évolution de leur état de santé à partir des critères retenus pour **COVID-19** :

- Température,
- Fréquence cardiaque,
- Fréquence respiratoire,
- Frissons, malaise, toux
- Gêne respiratoire,
- Maintien à domicile.

CONTACTEZ-NOUS

support.pro@terr-esante.fr

01.83.62.05.62

7/7j - 8h-22h



A communiquer à votre patient :

Pour l'aider à créer son dossier et à renseigner ses critères de suivi,
adrezsez-le à la cellule régionale :

01.83.62.31.31

1 SE CONNECTER À TERR-ESANTÉ

- Contacter la cellule régionale pour obtenir vos identifiants : **01.83.62.05.62.**
- Muni de l'identifiant et du mot de passe, aller sur Terr-eSanté : www.terr-esante.fr et se connecter à l'aide de sa carte CPS ou générer un mot de passe temporaire (reçu par e-mail ou SMS).




2 ACCÉDER AU DOSSIER DE SON PATIENT VIA LA RECHERCHE

- Cliquer sur « **Rechercher/Créer** » dans le menu.

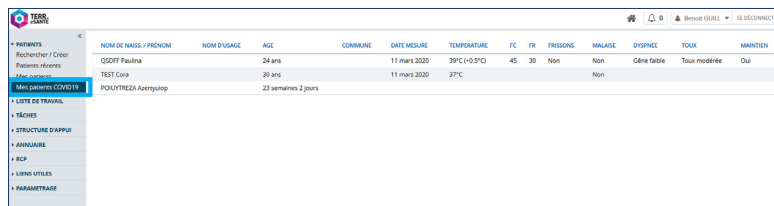


Si votre patient n'a pas de dossier, il peut contacter la cellule régionale au 01.83.62.31.31



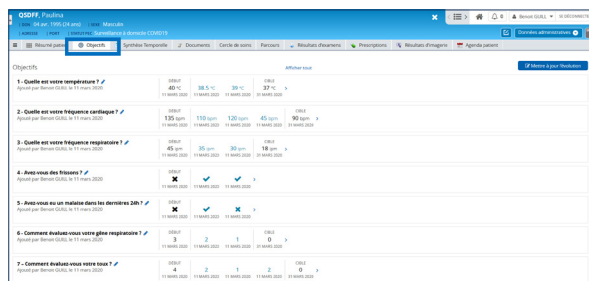
3 ACCÉDER À LA LISTE DE SES PATIENTS POUR ASSURER LE SUIVI DE LEUR ÉTAT DE SANTÉ

Vous pouvez chercher le patient en accédant à la liste de vos patients.



- Cliquer sur « **Mes patients COVID19** ». La liste de vos patients apparaît.

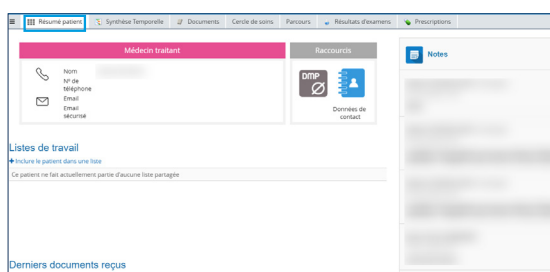
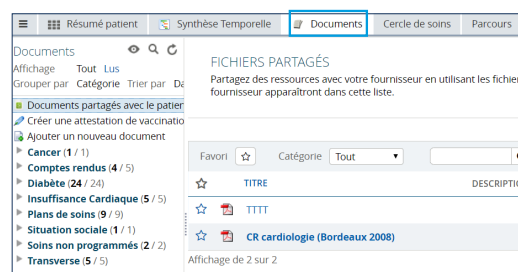
4 CONSULTER L'ÉVOLUTION DE L'ÉTAT DE SANTÉ DU PATIENT



- Accéder au dossier du patient en cliquant sur son nom.
- Cliquer sur l'onglet « **Objectifs** ».
- L'intégralité de l'évolution de l'état de santé du patient est visible.

5 ACCÉDER AUX INFORMATIONS CONCERNANT LE PATIENT ET AUX DOCUMENTS RELATIFS À SON ÉTAT DE SANTÉ

- Cliquer sur l'onglet « **Résumé patient** » : vous avez accès aux notes, **listes de travail (Covid19)**, derniers documents reçus, antécédents médicaux...
- Cliquer sur l'onglet « **Documents** ».

CORONAVIRUS COVID-19



Pour toute question ou
complément sur Terr-eSanté :

<https://formation.sesan.fr>



CONTACTEZ-NOUS

support.pro@terr-esante.fr

01.83.62.05.62

7/7j - 8h-22h



Services publics gratuits en Île-de-France.